

MS POWERPOINT

PREZANTIMET

MS POWERPOINT

- SHFRYTEZIMI I PROGRAMIT
- FILLIMI I NJE PREZANTIMI
- SHFRYTEZIMI SHABLLONAVE
- HAPJA DHE MBYLLJA E PREZANTIMIT
- RUAJTJA E PREZANTIMIT
- SHIRITAT ME VEGLA

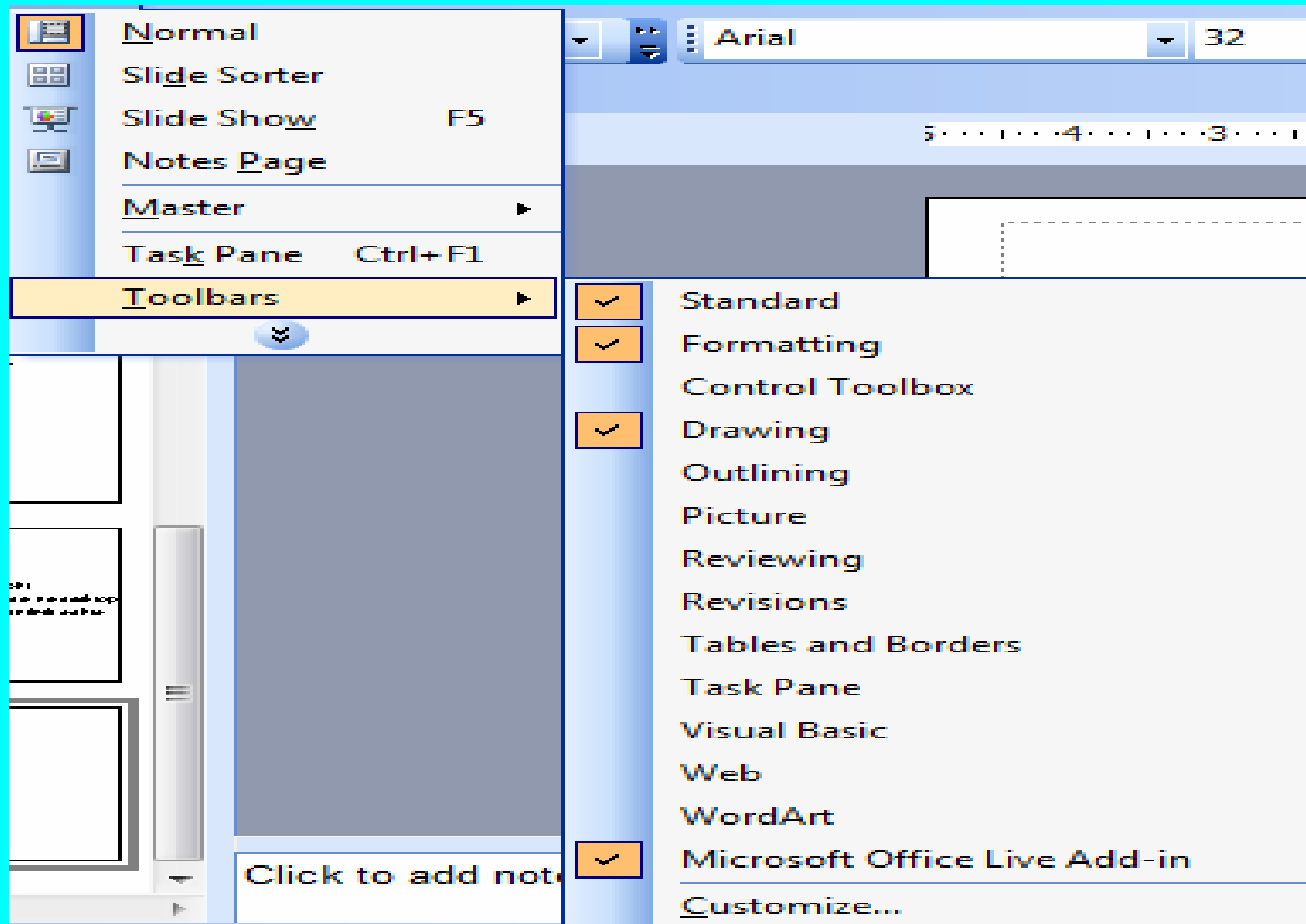
PREZANTIMET

- Ky program përdoret për :
- Plan biznesi
- Projekte shkollore
- Univerzitete
- Parashikime të ndryshme etj

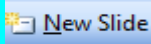
Ms PowerPoint PREZANTIMET

- Hapja e programit behet :
- Start/programs/Microsoft PowerPoint
- Ose edhe me shkurtesa perkatese ne desktop
- Hapja , mbyllja dhe ruajtja e prezantimit eshte njete sikurse MS Word

SHIRITAT ME VEGLA



ZHVILLIMI I NJE PREZENTIMI

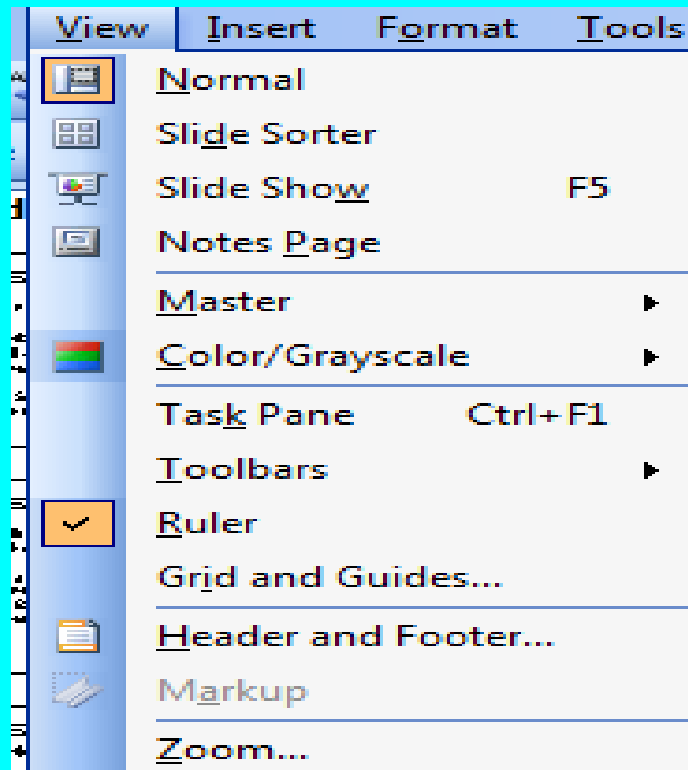
- Nje prezentim eshte nje varg I nje numri te caktuar sllajdesh (slide)
- Keto slide jane bartese te permbajtjeve te ndryshme (tekst ,foto,video etj).
- Zhvillimi I nje prezentimi fillon me krijimin e sllajdeve te njepasnjshme
- Shtimi I sllajdeve behet nga INSERT/New slide ose me veglen  ose edhe me CTRL+M

ZHVILLIMI I NJE PREZENTIMI

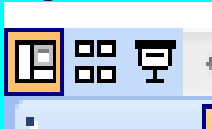
- Dyfishimi dhe zhvendosja e sllajdeve arrihet nga Insert/Duplikate slide me kete rast krijohet nje sllajd I ri
- Shtimi i sllajdit te ri me layout specifik arrihet Insert/NewSlide ku nga paneli me layout-et e mundshme mund te zgjedhim formen e sllajdit(titull,titull me tekst,titull me tabele ,tekst diagram ,liste e shenjeuar etj)

ZHVILLIMI I NJE PREZENTIMI

- Shfrytezimi dhe rregullimi i pamjeve arrihet nga menyja VIEW .
- Pjesa e pare ka te bej me shfletimin e sllajdeve



ZHVILLIMI I NJE PREZENTIMI

- Kalimi nga nje forme e paraqitjes ne tjetren
- Nga vegla 
- Vegla e pare bene paraqitjen Normal View
- Vegla e dyte paraqet sllajdet Slide Sorter
- Vegla e trete ne pamje prezentuese Slide Show

ZHVILLIMI I NJE PREZENTIMI

- Ndryshimi I prapavijes dhe dizajnit te sllajdeve,kete mund ta ndryshojme edhe pasi te jete krijuar prezentimi,duke zgjedhur Format/background
- Pasi ta zgjedhim ngjyren shtypim butonin Aply ose Aply to All

ZHVILLIMI I NJE PREZENTIMI

- Percaktimi I layout-it te sllajdeve
- Mund te ndryshohet edhe struktura Layout kjo arrihet nga Format/SlideLayout
- Aplikimi I shabllonave dizajnuese behet duke zgjedhur Format/Slide Design ku hapet paneli me komandat :
 - Apply to All Slides
 - Apply to Selected Slides
 - Use for All New Presentations

ZHVILLIMI I NJE PREZENTIMI

- Sllajdi modelues
- Per te rregulluar pjesen e perbashket te sllajdeve si :heder-in,footer-in e te tjera fusha e krijojme modelin e sllajdit kryesor (Master Slide)
- Kete e arrijme nga View /Master/SlideMaster

ZHVILLIMI I NJE PREZENTIMI

- Bartja (importimi)I sllajdeve nga fajllat e tjere
- Me zgjedhjen e komandes Insert/Slides from Files hapet dritarja ku mund te importojme fajlla
- Ndersa me zgjedhjen e Insert/Slides from Outlines behet importimi I te dhenave tjera ne prezentimin aktual